

Excel:

Warum sind Formatierte Tabellen das „Salz in der Suppe“?

Webinarserie: Fit für Microsoft365

Speaker: Ralf Schaffranka

Date: 25. November 2022



Referent:innen



Maleen Neuenhofer

- **Learning Consultant bei tts.**
Projektmitglied des tts Microsoft Empowerment Portfolios. Sie berät Sie gerne zu den Einsatzmöglichkeiten unserer Lernformate.
- **tts Standort:** Wien, Österreich



Ralf Schaffranka

- **Senior Trainer bei tts.**
Erfahrener und begeisterter Microsoft 365-Trainer. Mit seinem KnowHow möchte er Sie praxisnah unterstützen, um Ihnen Ihre Arbeit wesentlich zu erleichtern.
- **tts Standort:** Berlin, Deutschland

Agenda „Formatierte Tabellen“

- **Formatierte Tabelle erstellen**
- Zeilen und Spalten im Tabellenformat hinzufügen
- Berechnungen in formatierten Tabellen
- Das Register Tabellenentwurf
- Markieren in formatierten Tabellen
- Neuer visueller Filter → Datenschnitt
- Ihre Fragen

START → FORMATVORLAGEN → ALS TABELLE FORMATIEREN

The screenshot shows the Microsoft Excel interface with the 'Bedingte Formatierung' (Conditional Formatting) menu open. The 'Als Tabelle formatieren' (Format as Table) option is highlighted. The spreadsheet displays a table of beverage orders for Q1 2022.

Nr.	Gruppe	Artikel	Menge	Einheit	EinzelVK	Kund
1	Bier	Becks	5	Kasten	22,9	105
2	Spirituosen	Asbach	9	Liter-Flasche	12,4	105
3	Wasser	Vilbeler Urquell	5	Kasten	6,99	105
4	Soft	Vahinger Apfel	3	Kasten	18,5	105
5	Wasser	Fachinger	11	Kasten	9,99	105
6	Bier	Dortmunder	20	Kasten	20,6	102
7	Wein	Grauburgunder-Baden	5	6er Kasten	60	102
8	Wein	Bacchus Saale-Unstrut	6	6er Kasten	66	102
9	Bier	Becks	13	Kasten	22,9	102
10	Wasser	Appolinaris	18	Kasten	11,9	104
11	Wein	Sauvignon Blanc-Rheinhessen	14	6er Kasten	54	104
12	Wein	Weissburgunder-Nahe	10	6er Kasten	90	104
13	Wein	Riesling-Mosel	5	6er Kasten	42	104
14	Wasser	Fachinger	24	Kasten	9,99	101
15	Wein	Bacchus Saale-Unstrut	3	6er Kasten	66	101

Bereich und Überschriften

The screenshot shows the Microsoft Excel interface with a table of beverage orders. The table has 17 rows and 8 columns. The first row (row 3) contains headers: 'Nr.', 'Gruppe', 'Artikel', 'Menge', 'Einheit', 'EinzelVK', 'Kunde', and 'Bestelldatum'. The subsequent rows (4-20) contain data for various beverages like beer, spirits, and water. A dialog box titled 'Tabelle erstellen' is open, asking 'Wo sind die Daten für die Tabelle?' with the range '\$A\$3:\$I\$8' entered. The checkbox 'Tabelle hat Überschriften' is checked. The status bar at the bottom shows 'Mittelwert: 9146,579537', 'Anzahl: 665', and 'Summe: 3750097,61'.

Nr.	Gruppe	Artikel	Menge	Einheit	EinzelVK	Kunde	Bestelldatum	Gesamtpreis
1	Bier	Becks	5	Kasten	22,9	1050	15.03.2022	
2	Spirituosen	Asbach	9	Liter-Flasche	12,4	1050	15.03.2022	
3	Wasser	Vilbeler Urquell	5	Kasten	6,99	1050		
4	Soft	Vahinger Apfel	3	Kasten	18,5	1050		
5	Wasser	Fachinger	11	Kasten	9,99	1050		
6	Bier	Dortmunder	20	Kasten	20,6	1020		
7	Wein	Grauburgunder-Baden	5	6er Kasten	60	1020		
8	Wein	Bacchus Saale-Unstrut	6	6er Kasten	66	1020	03.03.2022	
9	Bier	Becks	13	Kasten	22,9	1020	04.03.2022	
10	Wasser	Appolinaris	18	Kasten	11,9	1040	27.02.2022	
11	Wein	Sauvignon Blanc-Rheinhausen	14	6er Kasten	54	1040	01.03.2022	
12	Wein	Weissburgunder-Nahe	10	6er Kasten	90	1040	01.03.2022	
13	Wein	Riesling-Mosel	5	6er Kasten	42	1040	01.03.2022	
14	Wasser	Fachinger	24	Kasten	9,99	1010	13.02.2022	
15	Wein	Bacchus Saale-Unstrut	3	6er Kasten	66	1010	13.02.2022	
16	Spirituosen	Campari	9	Liter-Flasche	10,5	1010	13.02.2022	
17	Bier	Dortmunder	39	Kasten	20,6	1010	13.02.2022	

Automatisch Spalte(n) im gleichen Format hinzufügen

The screenshot shows the Microsoft Excel interface with the 'Tabellenentwurf' (Table Design) ribbon active. A table is displayed with the following columns: Nr., Gruppe, Artikel, Menge, Einheit, EinzelVK, Kunde, Bestelldatum, Gesamtpreis, and Rabatt. The 'Rabatt' column is highlighted, and a context menu is open over it, showing options to toggle automatic table expansion and auto-correct options.

Nr.	Gruppe	Artikel	Menge	Einheit	EinzelVK	Kunde	Bestelldatum	Gesamtpreis	Rabatt
1	Bier	Becks	5	Kasten	22,9	1050	15.03.2022		
2	Spirituosen	Asbach	9	Liter-Flasche	12,4	1050	15.03.2022		
3	Wasser	Vilbeler Urquell	5	Kasten	6,99	1050	15.03.2022		
4	Soft	Vahinger Apfel	3	Kasten	18,5	1050	15.03.2022		
5	Wasser	Fachinger	11	Kasten	9,99	1050	15.03.2022		
6	Bier	Dortmunder	20	Kasten	20,6	1020	12.03.2022		
7	Wein	Grauburgunder-Baden	5	6er Kasten	60	1020	02.03.2022		
8	Wein	Bacchus Saale-Unstrut	6	6er Kasten	66	1020	03.03.2022		
9	Bier	Becks	13	Kasten	22,9	1020	04.03.2022		
10	Wasser	Appolinaris	18	Kasten	11,9	1040	27.02.2022		
11	Wein	Sauvignon Blanc-Rheinhessen	14	6er Kasten	54	1040	01.03.2022		
12	Wein	Weissburgunder-Nahe	10	6er Kasten	90	1040	01.03.2022		
13	Wein	Riesling-Mosel	5	6er Kasten	42	1040	01.03.2022		
14	Wasser	Fachinger	24	Kasten	9,99	1010	13.02.2022		
15	Wein	Bacchus Saale-Unstrut	3	6er Kasten	66	1010	13.02.2022		
16	Spirituosen	Campari	9	Liter-Flasche	10,5	1010	13.02.2022		
17	Bier	Dortmunder	39	Kasten	20,6	1010	13.02.2022		

Zeile/Spalte löschen oder hinzufügen

Per Tastenkombination mit STRG+"+" oder STRG+"-"

The screenshot shows the Microsoft Excel interface with the 'Formeln' ribbon active. The 'Einfügeoptionen' context menu is open, and the 'Zeile/Spalte löschen' option is highlighted with a red box. The background shows a table with columns: Menge, Einheit, EinzelVK, Kunde, Bestelldatum, Gesamtpreis, and Rabatt. The table data includes various items like '5 Kasten', '9 Liter-Flasche', '3 Kasten', '11 Kasten', '20 Kasten', '5 6er Kasten', '6 6er Kasten', '13 Kasten', '18 Kasten', '14 6er Kasten', '10 6er Kasten', '5 6er Kasten', and '24 Kasten'.

	Menge	Einheit	EinzelVK	Kunde	Bestelldatum	Gesamtpreis	Rabatt
5	Kasten	22,9	1050	15.03.2022			
9	Liter-Flasche	12,4	1050	15.03.2022			
3	Kasten	6,99	1050	15.03.2022			
11	Kasten	18,5	1050	15.03.2022			
20	Kasten	9,99	1050	15.03.2022			
20	Kasten	20,6	1020	12.03.2022			
5	6er Kasten	60	1020	02.03.2022			
6	6er Kasten	66	1020	03.03.2022			
13	Kasten	22,9	1020	04.03.2022			
18	Kasten	11,9	1040	27.02.2022			
14	6er Kasten	54	1040	01.03.2022			
10	6er Kasten	90	1040	01.03.2022			
5	6er Kasten	42	1040	01.03.2022			
24	Kasten	9,99	1010	13.02.2022			
3	6er Kasten	66	1010	13.02.2022			

Beim Löschen bleibt die Formatierung erhalten

Automatisches Speichern 01_Bestellungen.xlsx Suchen (Alt+M) Schaffranka, Ralf

Datei Start Einfügen Seitenlayout **Formeln** Daten Überprüfen Ansicht Hilfe Script Lab Tabellenentwurf

Funktion einfügen AutoSumme Zuletzt verwendet Finanzmathematik Logisch Text Datum u. Uhrzeit Nachschlagen und Verweisen Mathematik und Trigonometrie Mehr Funktionen

Namens-Manager Namen definieren In Formel verwenden Aus Auswahl erstellen Definierte Namen

Spur zum Vorgänger Spur zum Nachfolger Pfeile entfernen Formeln anzeigen Fehlerüberprüfung Formelauswertung Formelüberwachung

Kommentare Freigeben Überwachungsfenster Berechnungsoptionen Berechnung

Filtern Löschen

A7 fx 5

	A	B	C	D	E	F	G	H	I	J	K	L	M
1	Bestellübersicht 1. Quartal 2022												
2													
3	Nr.	Gruppe	Artikel	Menge	Einheit	EinzelVK	Kunde	Bestelldatum	Gesamtpreis	Rabatt			
4	1	Bier	Becks	5	Kasten	22,9	1050	15.03.2022					
5	2	Spirituosen	Asbach	9	Liter-Flasche	12,4	1050	15.03.2022					
6	3	Wasser	Vilbeler Urquell	5	Kasten	6,99	1050	15.03.2022					
7	5	Wasser	Fachinger	11	Kasten	9,99	1050	15.03.2022					
8	6	Bier	Dortmunder	20	Kasten	20,6	1020	12.03.2022					
9	7	Wein	Grauburgunder-Baden	5	6er Kasten	60	1020	02.03.2022					
10	8	Wein	Bacchus Saale-Unstrut	6	6er Kasten	66	1020	03.03.2022					
11	9	Bier	Becks	13	Kasten	22,9	1020	04.03.2022					
12	10	Wasser	Appolinaris	18	Kasten	11,9	1040	27.02.2022					
13	11	Wein	Sauvignon Blanc-Rheinhessen	14	6er Kasten	54	1040	01.03.2022					
14	12	Wein	Weissburgunder-Nahe	10	6er Kasten	90	1040	01.03.2022					
15	13	Wein	Riesling-Mosel	5	6er Kasten	42	1040	01.03.2022					
16	14	Wasser	Fachinger	24	Kasten	9,99	1010	13.02.2022					
17	15	Wein	Bacchus Saale-Unstrut	3	6er Kasten	66	1010	13.02.2022					
18	16	Spirituosen	Campari	9	Liter-Flasche	10,5	1010	13.02.2022					

Daten_2022 Basis

Bereit Barrierefreiheit: Untersuchen

13°C Bewölkt 11:24 04.10.2022

Tabellenbezüge in Formeln

Automatisches Speichern 01_Bestellungen.xlsx Suchen (Alt+M) Schaffranka, Ralf

Datei Start Einfügen Seitenlayout Formeln Daten Überprüfen Ansicht Hilfe Script Lab **Tabellentwurf** Kommentare Freigeben

Tabellenname: Tab_Bestellungen

Tabellengröße ändern Eigenschaften

Mit PivotTable zusammenfassen
Duplikate entfernen
In Bereich konvertieren

Datenschnitt einfügen Tools

Exportieren Aktualisieren
Externe Tabellendaten

Eigenschaften
Im Browser öffnen
Verknüpfung aufheben

Kopfzeile
Erste Spalte
Schaltfläche "Filter"

Ergebniszeile
Letzte Spalte

Gebänderte Zeilen
Gebänderte Spalten

Tabellenformatoptionen

Tabellenformatvorlagen

Filtern Löschen

F4 : \times \checkmark f_x $=[@Menge]*[@EinzelVK]$

	A	B	C	D	E	F	G	H	I	J	K	L	M
1	Bestellübersicht 1. Quartal 2022												
2													
3	Nr.	Gruppe	Artikel	Menge	Einheit	EinzelVK	Kunde	Bestelldatum	Gesamtpreis				
4	1	Bier	Becks	5	Kasten	22,9	1050	15.03.2022	$=[@Menge]*[@EinzelVK]$				
5	2	Spirituosen	Asbach	9	Liter-Flasche	12,4	1050	15.03.2022					
6	3	Wasser	Vilbeler Urquell	5	Kasten	6,99	1050	15.03.2022					
7	4	Soft	Vahinger Apfel	3	Kasten	18,5	1050	15.03.2022					
8	5	Wasser	Fachinger	11	Kasten	9,99	1050	15.03.2022					
9	6	Bier	Dortmunder	20	Kasten	20,6	1020	12.03.2022					
10	7	Wein	Grauburgunder-Baden	5	6er Kasten	60	1020	02.03.2022					
11	8	Wein	Bacchus Saale-Unstrut	6	6er Kasten	66	1020	03.03.2022					
12	9	Bier	Becks	13	Kasten	22,9	1020	04.03.2022					
13	10	Wasser	Appolinaris	18	Kasten	11,9	1040	27.02.2022					
14	11	Wein	Sauvignon Blanc-Rheinhessen	14	6er Kasten	54	1040	01.03.2022					
15	12	Wein	Weissburgunder-Nahe	10	6er Kasten	90	1040	01.03.2022					
16	13	Wein	Riesling-Mosel	5	6er Kasten	42	1040	01.03.2022					
17	14	Wasser	Fachinger	24	Kasten	9,99	1010	13.02.2022					
18	15	Wein	Bacchus Saale-Unstrut	3	6er Kasten	66	1010	13.02.2022					

Daten_2022 Basis

Zeigen Barrierfreiheit: Untersuchen

13°C Bewölkt 11:27 04.10.2022

REGISTER TABELLENENTWURF

Automatisches Speichern 01_Bestellungen.xlsx Suchen (Alt+M) Schaffranka, Ralf

Datei Start Einfügen Seitenlayout Formeln Daten Überprüfen Ansicht Hilfe Script Lab **Tabellenentwurf** Kommentare Freigeben

Tabellenname: Tabelle1
 Eigenschaften: Tabellengröße ändern
 Tools: Mit PivotTable zusammenfassen, Duplikate entfernen, In Bereich konvertieren
 Externe Tabellendaten: Exportieren, Aktualisieren, Verknüpfung aufheben
 Tabellenformatoptionen: ☒ Kopfzeile, ☐ Erste Spalte, ☒ Schaltfläche "Filter", ☐ Ergebniszeile, ☐ Letzte Spalte, ☒ Gebänderte Zeilen, ☐ Gebänderte Spalten
 Tabellenformatvorlagen

Nr.	Gruppe	Artikel	Menge	Einheit	EinzelVK	Kunde	Bestelldatum	Gesamtpreis
1	Bier	Becks	5	Kasten	22,9	1050	15.03.2022	
2	Spirituosen	Asbach	9	Liter-Flasche	12,4	1050	15.03.2022	
3	Wasser	Vilbeler Urquell	5	Kasten	6,99	1050	15.03.2022	
4	Soft	Vahinger Apfel	3	Kasten	18,5	1050	15.03.2022	
5	Wasser	Fachinger	11	Kasten	9,99	1050	15.03.2022	
6	Bier	Dortmunder	20	Kasten	20,6	1020	12.03.2022	
7	Wein	Grauburgunder-Baden	5	6er Kasten	60	1020	02.03.2022	
8	Wein	Bacchus Saale-Unstrut	6	6er Kasten	66	1020	03.03.2022	
9	Bier	Becks	13	Kasten	22,9	1020	04.03.2022	
10	Wasser	Appolinaris	18	Kasten	11,9	1040	27.02.2022	
11	Wein	Sauvignon Blanc-Rheinhessen	14	6er Kasten	54	1040	01.03.2022	
12	Wein	Weissburgunder-Nahe	10	6er Kasten	90	1040	01.03.2022	
13	Wein	Riesling-Mosel	5	6er Kasten	42	1040	01.03.2022	
14	Wasser	Fachinger	24	Kasten	9,99	1010	13.02.2022	
15	Wein	Bacchus Saale-Unstrut	3	6er Kasten	66	1010	13.02.2022	
16	Spirituosen	Campari	9	Liter-Flasche	10,5	1010	13.02.2022	
17	Bier	Dortmunder	39	Kasten	20,6	1010	13.02.2022	

Daten_2022 Basis

TABELLENFORMATOPTIONEN GEBÄND. SPALTEN

Automatisches Speichern 01_Bestellungen.xlsx Suchen (Alt+M) Schaffranka, Ralf

Datei Start Einfügen Seitenlayout Formeln Daten Überprüfen Ansicht Hilfe Script Lab **Tabellentwurf** Kommentare Freigeben

Tabellenname: Tab_Bestellungen
 Eigenschaften: Tabellengröße ändern
 Tools: Mit PivotTable zusammenfassen, Duplikate entfernen, In Bereich konvertieren
 Daten: Datenschnitt einfügen
 Ansicht: Exportieren, Aktualisieren, Externe Tabellendaten
 Eigenschaften: Kopfzeile, Ergebniszeile, Gebänderte Zeilen, Erste Spalte, Letzte Spalte, Gebänderte Spalten, Schaltfläche "Filter"

Tabellenformatvorlagen

Filtern Löschen

A7

Nr.	Gruppe	Artikel	Menge	Einheit	EinzelVK	Kunde	Bestelldatum	Gesamtpreis	Rabatt
1	Bier	Becks	5	Kasten	22,9	1050	15.03.2022		
2	Spirituosen	Asbach	9	Liter-Flasche	12,4	1050	15.03.2022		
3	Wasser	Vilbeler Urquell	5	Kasten	6,99	1050	15.03.2022		
4	Soft	Vahinger Apfel	3	Kasten	18,5	1050	15.03.2022		
5	Wasser	Fachinger	11	Kasten	9,99	1050	15.03.2022		
6	Bier	Dortmunder	20	Kasten	20,6	1020	12.03.2022		
7	Wein	Grauburgunder-Baden	5	6er Kasten	60	1020	02.03.2022		
8	Wein	Bacchus Saale-Unstrut	6	6er Kasten	66	1020	03.03.2022		
9	Bier	Becks	13	Kasten	22,9	1020	04.03.2022		
10	Wasser	Appolinaris	18	Kasten	11,9	1040	27.02.2022		
11	Wein	Sauvignon Blanc-Rheinhessen	14	6er Kasten	54	1040	01.03.2022		
12	Wein	Weissburgunder-Nahe	10	6er Kasten	90	1040	01.03.2022		
13	Wein	Riesling-Mosel	5	6er Kasten	42	1040	01.03.2022		
14	Wasser	Fachinger	24	Kasten	9,99	1010	13.02.2022		
15	Wein	Bacchus Saale-Unstrut	3	6er Kasten	66	1010	13.02.2022		

Daten_2022 Basis

Bereit Barrierefreiheit: Untersuchen

13°C Bewölkt 11:25 04.10.2022

Ergebniszeile einblenden

Automatisches Speichern 01_Bestellungen.xlsx Suchen (Alt+M) Schaffranka, Ralf

Datei Start Einfügen Seitenlayout Formeln Daten Überprüfen Ansicht Hilfe Script Lab **Tabellenentwurf** Kommentare Freigeben

Tabellenname: Tab_Bestellungen

Tabellengröße ändern Eigenschaften Tools Externe Tabellendaten

☒ Ergebnissezeile
 ☐ Erste Spalte
 ☐ Letzte Spalte
 ☐ Gebänderte Spalten
 ☒ Schaltfläche "Filter"

Tabellenformatvorlagen

Filtern Löschen

I4 =[@Menge]*[@EinzelVK]

Nr.	Gruppe	Artikel	Menge	Einheit	EinzelVK	Kunde	Bestelldatum	Gesamtpreis	J	K	L	M
77	74 Spirituosen	Campari	11	Liter-Flasche	10,50 €	1010	15.03.2022	115,50 €				
78	75 Wein	Bacchus Saale-Unstrut	5	6er Kasten	66,00 €	1070	16.03.2022	330,00 €				
79	76 Limonade	Fanta	16	Kasten	13,95 €	1030	17.03.2022	223,20 €				
80	77 Spirituosen	Chantree	4	Liter-Flasche	17,80 €	1030	12.03.2022	71,20 €				
81	78 Wein	Bacchus Saale-Unstrut	5	6er Kasten	66,00 €	1030	12.03.2022	330,00 €				
82	79 Spirituosen	Barcardi	3	Liter-Flasche	14,95 €	1030	16.01.2022	44,85 €				
83	80 Bier	Dortmunder	34	Kasten	20,60 €	1030	16.01.2022	700,40 €				
84	81 Wasser	Appolinaris	15	Kasten	11,90 €	1020	13.02.2022	178,50 €				
85	82 Limonade	Coca Cola	16	Kasten	15,65 €	1060	15.03.2022	250,40 €				
86	Ergebnis							29.702,03 €				
87												
88												
89												
90												
91												
92												
93												
94												

Daten_2022 Basis

Bereit Barrierefreiheit: Untersuchen

Mittelwert: 196,08 € Anzahl: 164 Summe: 32.157,64 € 11:30 04.10.2022

Funktionen in der Ergebniszeile wählen

The screenshot shows the Microsoft Excel interface with the 'Tabellenentwurf' (Table Design) ribbon active. A table named 'Tab_Bestellungen' is displayed. The table has columns: Nr., Gruppe, Artikel, Menge, Einheit, EinzelVK, Kunde, Bestelldatum, and Gesamtpreis. The 'Ergebnis' row (row 86) is highlighted in yellow. A dropdown menu is open in the 'Ergebnis' cell, showing a list of functions: 'Ohne', 'Mittelwert', 'Anzahl' (highlighted), 'Anzahl Zahlen', 'Max.', 'Min.', 'Summe', 'STABW', 'Var', and 'Weitere Funktionen...'. The 'Anzahl' function is selected.

Nr.	Gruppe	Artikel	Menge	Einheit	EinzelVK	Kunde	Bestelldatum	Gesamtpreis
77	74	Spirituosen Campari	11	Liter-Flasche	10,50 €	1010	15.03.2022	115,50 €
78	75	Wein Bacchus Saale-Unstrut	5	6er Kasten	66,00 €	1070	16.03.2022	330,00 €
79	76	Limonade Fanta	16	Kasten	13,95 €	1030	17.03.2022	223,20 €
80	77	Spirituosen Chantree	4	Liter-Flasche	17,80 €	1030	12.03.2022	71,20 €
81	78	Wein Bacchus Saale-Unstrut	5	6er Kasten	66,00 €	1030	12.03.2022	330,00 €
82	79	Spirituosen Barcardi	3	Liter-Flasche	14,95 €	1030	16.01.2022	44,85 €
83	80	Bier Dortmunder	34	Kasten	20,60 €	1030	16.01.2022	700,40 €
84	81	Wasser Appolinaris	15	Kasten	11,90 €	1020	13.02.2022	178,50 €
85	82	Limonade Coca Cola	16	Kasten	15,65 €	1060	15.03.2022	250,40 €
86	Ergebnis							29.702,03 €

Ergebniszeile passt sich dynamisch an

Automatisches Speichern 01_Bestellungen.xlsx Suchen (Alt+M) Schaffranks, Ralf

Datei Start Einfügen Seitenlayout Formeln Daten Überprüfen Ansicht Hilfe Script Lab **Tabellenentwurf** Kommentare Freigeben

Tabellenname: Tab_Bestellungen

Tabellengröße ändern Eigenschaften

Mit PivotTable zusammenfassen
Duplikate entfernen
In Bereich konvertieren

Datenschnitt einfügen Tools

Exportieren
Aktualisieren
Verknüpfung aufheben

Externe Tabellendaten

Eigenschaften
Kopfzeile
Ergebniszeile
Gebänderte Zeilen

Erste Spalte
Letzte Spalte
Gebänderte Spalten

Schaltfläche "Filter"

Tabellenformatoptionen

Tabellenformatvorlagen

Filtern Löschen Ergebniszeile

I86 $=[@Menge]*[@EinzelVK]$

Nr.	Gruppe	Artikel	Menge	Einheit	EinzelVK	Kunde	Bestelldatum	Gesamtpreis	J	K	L	M
77	74	Spirituosen Campari	11	Liter-Flasche	10,50 €	1010	15.03.2022	115,50 €				
78	75	Wein Bacchus Saale-Unstrut	5	6er Kasten	66,00 €	1070	16.03.2022	330,00 €				
79	76	Limonade Fanta	16	Kasten	13,95 €	1030	17.03.2022	223,20 €				
80	77	Spirituosen Chantree	4	Liter-Flasche	17,80 €	1030	12.03.2022	71,20 €				
81	78	Wein Bacchus Saale-Unstrut	5	6er Kasten	66,00 €	1030	12.03.2022	330,00 €				
82	79	Spirituosen Barcardi	3	Liter-Flasche	14,95 €	1030	16.01.2022	44,85 €				
83	80	Bier Dortmunder	34	Kasten	20,60 €	1030	16.01.2022	700,40 €				
84	81	Wasser Appolinaris	15	Kasten	11,90 €	1020	13.02.2022	178,50 €				
85	82	Limonade Coca Cola	16	Kasten	15,65 €	1060	15.03.2022	250,40 €				
86	83	Wein Bacchus Saale-Unstrut	10	6er Kasten	66,00 €	1020	04.10.2022	660,00 €				
87	Ergebnis					83		30.362,03 €				
88												
89												
90												
91												
92												
93												
94												

Daten_2022 Basis

Bereit Barrierefreiheit: Untersuchen

11:34 04.10.2022 13°C Bewölkt

TABELLENFORMATOPTIONEN ZEILEN/SPALTEN

Automatisches Speichern 01_Bestellungen.xlsx Suchen (Alt+M) Schaffranka, Ralf

Datei Start Einfügen Seitenlayout Formeln Daten Überprüfen Ansicht Hilfe Script Lab **Tabellenentwurf** Kommentare Freigeben

Tabellenname: Tab_Bestellungen

Tabellengröße ändern

Eigenschaften Tools

Mit PivotTable zusammenfassen

Duplikate entfernen

In Bereich konvertieren

Datenschnitt einfügen

Exportieren

Aktualisieren

Externe Tabellendaten

Eigenschaften

Im Browser öffnen

Verknüpfung aufheben

☒ Kopfzeile

☐ Erste Spalte

☒ Schaltfläche "Filter"

☐ Gebänderte Zeilen

☐ Gebänderte Spalten

Tabellenformatoptionen

Tabellenformatvorlagen

Filtern Löschen

A7

Bestellübersicht 1. Quartal 2022

Nr.	Gruppe	Artikel	Menge	Einheit	EinzelVK	Kunde	Bestelldatum	Gesamtpreis	Rabatt
1	Bier	Becks	5	Kasten	22,9	1050	15.03.2022		
2	Spirituosen	Asbach	9	Liter-Flasche	12,4	1050	15.03.2022		
3	Wasser	Vilbeler Urquell	5	Kasten	6,99	1050	15.03.2022		
4	Saft	Vahinger Apfel	3	Kasten	18,5	1050	15.03.2022		
5	Wasser	Fachinger	11	Kasten	9,99	1050	15.03.2022		
6	Bier	Dortmunder	20	Kasten	20,6	1020	12.03.2022		
7	Wein	Grauburgunder-Baden	5	6er Kasten	60	1020	02.03.2022		
8	Wein	Bacchus Saale-Unstrut	6	6er Kasten	66	1020	03.03.2022		
9	Bier	Becks	13	Kasten	22,9	1020	04.03.2022		
10	Wasser	Appolinaris	18	Kasten	11,9	1040	27.02.2022		
11	Wein	Sauvignon Blanc-Rheinhessen	14	6er Kasten	54	1040	01.03.2022		
12	Wein	Weissburgunder-Nahe	10	6er Kasten	90	1040	01.03.2022		
13	Wein	Riesling-Mosel	5	6er Kasten	42	1040	01.03.2022		
14	Wasser	Fachinger	24	Kasten	9,99	1010	13.02.2022		
15	Wein	Bacchus Saale-Unstrut	3	6er Kasten	66	1010	13.02.2022		

Daten_2022 Basis

Bereit

Barrierefreiheit: Untersuchen

13°C Bewölkt 11:25 04.10.2022

kpl. Tabellenspalte markieren

Automatisches Speichern 01_Bestellungen.xlsx Suchen (Alt+M) Schaffranka, Ralf

Datei Start Einfügen Seitenlayout Formeln Daten Überprüfen Ansicht Hilfe Script Lab **Tabellentwurf** Kommentare Freigeben

Tabellenname: Tab_Bestellungen
 Mit PivotTable zusammenfassen
 Duplikate entfernen
 Tabellengröße ändern
 In Bereich konvertieren
 Eigenschaften Tools

Datenschnitt einfügen
 Exportieren
 Aktualisieren
 Externe Tabellendaten

Eigenschaften
☒ Kopfzeile
☐ Erste Spalte
☒ Schaltfläche "Filter"
☐ Ergebniszeile
☐ Letzte Spalte
☒ Gebänderte Zeilen
☐ Gebänderte Spalten
 Tabellenformatoptionen

Tabellenformatvorlagen

Filtern Löschen

F3 EinzelVK

Nr.	Gruppe	Artikel	Menge	Einheit	EinzelVK	Lunde	Bestelldatum	Gesamtpreis	J	K	L	M
4	1	Bier Becks	5	Kasten	22,9	1050	15.03.2022	114,5				
5	2	Spirituosen Asbach	9	Liter-Flasche	12,4	1050	15.03.2022	111,6				
6	3	Wasser Vilbeler Urquell	5	Kasten	6,99	1050	15.03.2022	34,95				
7	4	Soft Vahinger Apfel	3	Kasten	18,5	1050	15.03.2022	55,5				
8	5	Wasser Fachinger	11	Kasten	9,99	1050	15.03.2022	109,89				
9	6	Bier Dortmunder	20	Kasten	20,6	1020	12.03.2022	412				
10	7	Wein Grauburgunder-Baden	5	6er Kasten	60	1020	02.03.2022	300				
11	8	Wein Bacchus Saale-Unstrut	6	6er Kasten	66	1020	03.03.2022	396				
12	9	Bier Becks	13	Kasten	22,9	1020	04.03.2022	297,7				
13	10	Wasser Appolinaris	18	Kasten	11,9	1040	27.02.2022	214,2				
14	11	Wein Sauvignon Blanc-Rheinhessen	14	6er Kasten	54	1040	01.03.2022	756				
15	12	Wein Weissburgunder-Nahe	10	6er Kasten	90	1040	01.03.2022	900				
16	13	Wein Riesling-Mosel	5	6er Kasten	42	1040	01.03.2022	210				
17	14	Wasser Fachinger	24	Kasten	9,99	1010	13.02.2022	239,76				
18	15	Wein Bacchus Saale-Unstrut	3	6er Kasten	66	1010	13.02.2022	198				
19	16	Spirituosen Campari	9	Liter-Flasche	10,5	1010	13.02.2022	94,5				
20	17	Bier Dortmunder	39	Kasten	20,6	1010	13.02.2022	803,4				
21	18	Spirituosen Asbach	14	Liter-Flasche	12,4	1010	13.02.2022	173,6				

Daten_2022 Basis

Bereit Barrierefreiheit: Untersuchen

13°C Bewölkt 11:29 04.10.2022

Markierung endet präzise

Automatisches Speichern 01_Bestellungen.xlsx Suchen (Alt+M) Schaffranks, Ralf

Datei Start Einfügen Seitenlayout Formeln Daten Überprüfen Ansicht Hilfe Script Lab **Tabellenentwurf** Kommentare Freigeben

Tabellenname: Tab_Bestellungen
 Eigenschaften: Tabellengröße ändern
 Tools: Mit PivotTable zusammenfassen, Duplikate entfernen, In Bereich konvertieren
 Datenschnitt einfügen
 Externe Tabellendaten: Exportieren, Aktualisieren, Im Browser öffnen, Verknüpfung aufheben
 Tabellenformatoptionen: ☒ Kopfzeile, ☐ Erste Spalte, ☒ Schaltfläche "Filter", ☐ Ergebniszeile, ☐ Letzte Spalte, ☒ Gebänderte Zeilen, ☐ Gebänderte Spalten
 Tabellenformatvorlagen

Filtern Löschen

I4 $=[@Menge]*[@EinzelVK]$

Nr.	Gruppe	Artikel	Menge	Einheit	EinzelVK	Kunde	Bestelldatum	Gesamtpreis	J	K	L	M
79	76 Limonade	Fanta	16	Kasten	13,95	1030	17.03.2022	223,2				
80	77 Spirituosen	Chantree	4	Liter-Flasche	17,8	1030	12.03.2022	71,2				
81	78 Wein	Bacchus Saale-Unstrut	5	6er Kasten	66	1030	12.03.2022	330				
82	79 Spirituosen	Barcadi	3	Liter-Flasche	14,95	1030	16.01.2022	44,85				
83	80 Bier	Dortmunder	34	Kasten	20,6	1030	16.01.2022	700,4				
84	81 Wasser	Appolinaris	15	Kasten	11,9	1020	13.02.2022	178,5				
85	82 Limonade	Coca Cola	16	Kasten	15,65	1060	15.03.2022	250,4				
86												
87												
88												
89												
90												
91												
92												
93												
94												
95												
96												

Daten_2022 Basis

Bereit Barrierefreiheit: Untersuchen Mittelwert: 196,0831707 Anzahl: 164 Summe: 32157,64 11:29 04.10.2022 13°C Bewölkt

Markierte Spalten €-formatiert

The screenshot shows the Microsoft Excel interface with the 'Zahlenformat' (Number Format) dropdown menu open. The 'Währung' (Currency) option is highlighted with a red box. The background shows a spreadsheet with columns for 'Nr.', 'Gruppe', 'Artikel', 'Menge', and 'Einheit'. The 'Gesamtpreis' column is highlighted in green.

Nr.	Gruppe	Artikel	Menge	Einheit	Gesamtpreis
79	76	Limonade Fanta	16	Kasten	223,2
80	77	Spirituosen Chantree	4	Liter-Fla	71,2
81	78	Wein Bacchus Saale-Unstrut	5	6er Kasten	330
82	79	Spirituosen Barcadi	3	Liter-Fla	44,85
83	80	Bier Dortmunder	34	Kasten	700,4
84	81	Wasser Appolinaris	15	Kasten	178,5
85	82	Limonade Coca Cola	16	Kasten	250,4

Daten hinzufügen

Mit Tastenkombination ALT+↓
oder rechtem Mausklick → DropdownAuswahlliste

The screenshot shows the Microsoft Excel interface with the 'Tabellenentwurf' (Table Design) ribbon active. A table is displayed with columns: Nr., Gruppe, Artikel, Menge, Einheit, EinzelVK, Kunde, Bestelldatum, and Gesamtpreis. The table contains 8 rows of data. Cell B86 is selected, and a dropdown menu is open, showing a list of beverage categories: Bier, Limonade, Saft, Sekt, Spirituosen, Wasser, and Wein. The 'Wein' option is highlighted. The status bar at the bottom indicates 'Daten_2022' and 'Basis'.

Nr.	Gruppe	Artikel	Menge	Einheit	EinzelVK	Kunde	Bestelldatum	Gesamtpreis
77	74 Spirituosen	Campari	11	Liter-Flasche	10,50 €	1010	15.03.2022	115,50 €
78	75 Wein	Bacchus Saale-Unstrut	5	6er Kasten	66,00 €	1070	16.03.2022	330,00 €
79	76 Limonade	Fanta	16	Kasten	13,95 €	1030	17.03.2022	223,20 €
80	77 Spirituosen	Chantree	4	Liter-Flasche	17,80 €	1030	12.03.2022	71,20 €
81	78 Wein	Bacchus Saale-Unstrut	5	6er Kasten	66,00 €	1030	12.03.2022	330,00 €
82	79 Spirituosen	Barcardi	3	Liter-Flasche	14,95 €	1030	16.01.2022	44,85 €
83	80 Bier	Dortmunder	34	Kasten	20,60 €	1030	16.01.2022	700,40 €
84	81 Wasser	Appolinaris	15	Kasten	11,90 €	1020	13.02.2022	178,50 €
85	82 Limonade	Coca Cola	16	Kasten	15,65 €	1060	15.03.2022	250,40 €
86	83							0,00 €

Formatierung und natürlich die Formel werden ausgefüllt

Automatisches Speichern 01_Bestellungen.xlsx Suchen (Alt+M) Schaffranks, Ralf

Dati Start Einfügen Seitenlayout Formeln Daten Überprüfen Ansicht Hilfe Script Lab Tabellenentwurf

Rückgängig Zwischenablage Filtern Löschen

Calibri 14 A A F K U Währung % 000 0.00 0.00

Bedingte Formatierung Als Tabelle formatieren Zellenformatvorlagen Einfügen Löschen Format Sortieren und Filtern Suchen und Auswählen Datenanalyse Vertraulichkeit

Formeln: $=[@Menge]*[@EinzelVK]$

Nr.	Gruppe	Artikel	Menge	Einheit	EinzelVK	Kunde	Bestelldatum	Gesamtpreis	J	K	L	M
77	74 Spirituosen	Campari	11	Liter-Flasche	10,50 €	1010	15.03.2022	115,50 €				
78	75 Wein	Bacchus Saale-Unstrut	5	6er Kasten	66,00 €	1070	16.03.2022	330,00 €				
79	76 Limonade	Fanta	16	Kasten	13,95 €	1030	17.03.2022	223,20 €				
80	77 Spirituosen	Chantree	4	Liter-Flasche	17,80 €	1030	12.03.2022	71,20 €				
81	78 Wein	Bacchus Saale-Unstrut	5	6er Kasten	66,00 €	1030	12.03.2022	330,00 €				
82	79 Spirituosen	Barcardi	3	Liter-Flasche	14,95 €	1030	16.01.2022	44,85 €				
83	80 Bier	Dortmunder	34	Kasten	20,60 €	1030	16.01.2022	700,40 €				
84	81 Wasser	Appolinaris	15	Kasten	11,90 €	1020	13.02.2022	178,50 €				
85	82 Limonade	Coca Cola	16	Kasten	15,65 €	1060	15.03.2022	250,40 €				
86	83 Wein	Bacchus Saale-Unstrut	10	6er Kasten	66,00 €	1020	04.10.2022	660,00 €				
87												
88												
89												
90												
91												
92												
93												
94												

Daten_2022 Basis

Bereit 13°C Bewölkt 11:34 04.10.2022

Ergebniszeile in Symbolleiste integrieren

Wenn man diesen Befehl häufig benötigt, bietet sich dieses Verfahren an

The screenshot shows the Microsoft Excel interface with the 'Tabellenentwurf' (Table Design) ribbon active. A context menu is open, highlighting the 'Ergebniszeile' (Result Row) option. The menu options are:

- ☐ Ergebniszeile
- ☒ Gebär
- Zu Symbolleiste für den Schnellzugriff hinzufügen
- Symbolleiste für den Schnellzugriff verbergen
- Menüband anpassen...
- Menüband reduzieren

The background shows a table with columns: Nr., Gruppe, Artikel, Menge, Einheit, EinzelVK, Kunde, Bestelldatum, and Gesamtpreis. The table contains data for various beverages and their prices.

Nr.	Gruppe	Artikel	Menge	Einheit	EinzelVK	Kunde	Bestelldatum	Gesamtpreis
77	74	Spirituosen Campari	11	Liter-Flasche	10,50 €	1010	15.03.2022	115,50 €
78	75	Wein Bacchus Saale-Unstrut	5	6er Kasten	66,00 €	1070	16.03.2022	330,00 €
79	76	Limonade Fanta	16	Kasten	13,95 €	1030	17.03.2022	223,20 €
80	77	Spirituosen Chantree	4	Liter-Flasche	17,80 €	1030	12.03.2022	71,20 €
81	78	Wein Bacchus Saale-Unstrut	5	6er Kasten	66,00 €	1030	12.03.2022	330,00 €
82	79	Spirituosen Barcardi	3	Liter-Flasche	14,95 €	1030	16.01.2022	44,85 €
83	80	Bier Dortmunder	34	Kasten	20,60 €	1030	16.01.2022	700,40 €
84	81	Wasser Appolinaris	15	Kasten	11,90 €	1020	13.02.2022	178,50 €
85	82	Limonade Coca Cola	16	Kasten	15,65 €	1060	15.03.2022	250,40 €
86	83	Wein Bacchus Saale-Unstrut	10	6er Kasten	66,00 €	1020	04.10.2022	660,00 €

TOOLS → DATENSCHNITT als visueller Filter

Automatisches Speichern 01_Bestellungen.xlsx Suchen (Alt+M) Schaffranka, Ralf

Datei Start Einfügen Seitenlayout Formeln Daten Überprüfen Ansicht Hilfe Script Lab **Tabellenentwurf** Kommentare Freigeben

Tabellenname: Tab_Bestellungen
 Mit PivotTable zusammenfassen
 Duplikate entfernen
 Tabellengröße ändern
 In Bereich konvertieren
 Eigenschaften Tools

Datenschnitt einfügen (highlighted in red box)
 Importieren Aktualisieren
 Externe Tabellendaten
 Eigenschaften
 Im Browser öffnen
 Verknüpfung aufheben

☒ Kopfzeile ☐ Erste Spalte ☒ Schaltfläche "Filter"
☒ Ergebniszeile ☐ Letzte Spalte
☒ Gebänderte Zeilen ☐ Gebänderte Spalten
 Tabellenformatoptionen

Tabellenformatvorlagen

Filtern Löschen Ergebniszeile

I86 $=[@Menge]*[@EinzelVK]$

Nr.	Gruppe	Artikel	Menge	Einheit	EinzelVK	Kunde	Bestelldatum	Gesamtpreis
1	Bier	Becks	5	Kasten	22,90 €	1050	15.03.2022	114,50 €
2	Spirituosen	Asbach	9	Liter-Flasche	12,40 €	1050	15.03.2022	111,60 €
3	Wasser	Vilbeler Urquell	5	Kasten	6,99 €	1050	15.03.2022	34,95 €
4	Soft	Vahinger Apfel	3	Kasten	18,50 €	1050	15.03.2022	55,50 €
5	Wasser	Fachinger	11	Kasten	9,99 €	1050	15.03.2022	109,89 €
6	Bier	Dortmunder	20	Kasten	20,60 €	1020	12.03.2022	412,00 €
7	Wein	Grauburgunder-Baden	5	6er Kasten	60,00 €	1020	02.03.2022	300,00 €
8	Wein	Bacchus Saale-Unstrut	6	6er Kasten	66,00 €	1020	03.03.2022	396,00 €
9	Bier	Becks	13	Kasten	22,90 €	1020	04.03.2022	297,70 €
10	Wasser	Appolinaris	18	Kasten	11,90 €	1040	27.02.2022	214,20 €
11	Wein	Sauvignon Blanc-Rheinhessen	14	6er Kasten	54,00 €	1040	01.03.2022	756,00 €
12	Wein	Weissburgunder-Nahe	10	6er Kasten	90,00 €	1040	01.03.2022	900,00 €
13	Wein	Riesling-Mosel	5	6er Kasten	42,00 €	1040	01.03.2022	210,00 €
14	Wasser	Fachinger	24	Kasten	9,99 €	1010	13.02.2022	239,76 €
15	Wein	Bacchus Saale-Unstrut	3	6er Kasten	66,00 €	1010	13.02.2022	198,00 €

Daten_2022 Basis

Bereit Barrierefreiheit: Untersuchen

11:35 04.10.2022 13°C Bewölkt

Feld(er) auswählen

The screenshot shows the 'Datenschnitt auswählen' (Select Data Source) dialog box in Microsoft Excel. The dialog is open over a table titled 'Bestellübersicht 1. Quartal 2022'. The 'Gruppe' checkbox is selected and highlighted with a red box. The 'OK' button is also highlighted with a red box. The background table has columns: Nr., Gruppe, Artikel, Menge, Einheit, EinzelVK, and Preis. The formula bar shows '=[@Menge]*[@EinzelVK]'.

Nr.	Gruppe	Artikel	Menge	Einheit	EinzelVK	Preis
1	Bier	Becks	5	Kasten	22,90 €	114,50 €
2	Spirituosen	Asbach	9	Liter-Flasche	12,40 €	111,60 €
3	Wasser	Vilbeler Urquell	5	Kasten	6,99 €	34,95 €
4	Soft	Vahinger Apfel	3	Kasten	18,50 €	55,50 €
5	Wasser	Fachinger	11	Kasten	9,99 €	109,89 €
6	Bier	Dortmunder	20	Kasten	20,60 €	12,00 €
7	Wein	Grauburgunder-Baden	5	6er Kasten	60,00 €	00,00 €
8	Wein	Bacchus Saale-Unstrut	6	6er Kasten	66,00 €	96,00 €
9	Bier	Becks	13	Kasten	22,90 €	97,70 €
10	Wasser	Appolinaris	18	Kasten	11,90 €	14,20 €
11	Wein	Sauvignon Blanc-Rheinhessen	14	6er Kasten	54,00 €	756,00 €
12	Wein	Weissburgunder-Nahe	10	6er Kasten	90,00 €	900,00 €
13	Wein	Riesling-Mosel	5	6er Kasten	42,00 €	210,00 €
14	Wasser	Fachinger	24	Kasten	9,99 €	239,76 €
15	Wein	Bacchus Saale-Unstrut	3	6er Kasten	66,00 €	198,00 €

Ein oder mehrere Kriterien auswählen

Automatisches Speichern 01_Bestellungen.xlsx Suchen (Alt+M) Schaffranka, Ralf

Datei Start Einfügen Seitenlayout Formeln Daten Überprüfen Ansicht Hilfe Script Lab **Datenschnitt** Kommentare Freigeben

Datenschnittbeschreibung: Gruppe Berichtverbindungen

Datenschnitt

Datenschnitt-Formatvorlagen

Ebene nach vorne Ebene nach hinten Auswahlbereich Ausrichten Gruppieren Drehen

Anordnen

Spalten: 1 Höhe: 0,58 cm Breite: 4,6 cm

Hohe: 6,22 cm Breite: 5,08 cm

Schaltflächen Größe

Filtern Löschen Ergebniszeile

Gruppe

Nr.	Gruppe	Artikel	Menge	Einheit	EinzelVK	Kunde	Bestelldatum	Gesamtpreis
10	7 Wein	Grauburgunder-Baden	5	6er Kasten	60,00 €	1020	02.03.2022	300,00 €
11	8 Wein	Bacchus Saale-Unstrut	6	6er Kasten	66,00 €	1020	03.03.2022	396,00 €
14	11 Wein	Sauvignon Blanc-Rheinhessen	14	6er Kasten	54,00 €	1040	01.03.2022	756,00 €
15	12 Wein	Weissburgunder-Nahe	10	6er Kasten	90,00 €	1040	01.03.2022	900,00 €
16	13 Wein	Riesling-Mosel	5	6er Kasten	42,00 €	1040	01.03.2022	210,00 €
18	15 Wein	Bacchus Saale-Unstrut	3	6er Kasten	66,00 €	1010	13.02.2022	198,00 €
23	20 Wein	Grauburgunder-Baden	16	6er Kasten	60,00 €	1010	15.03.2022	960,00 €
32	29 Wein	Sauvignon Blanc-Rheinhessen	6	6er Kasten	54,00 €	1050	28.02.2022	324,00 €
34	31 Wein	Grauburgunder-Baden	18	6er Kasten	60,00 €	1060	02.03.2022	1.080,00 €
37	34 Wein	Grauburgunder-Baden	3	6er Kasten	60,00 €	1020	13.02.2022	180,00 €
40	37 Wein	Sauvignon Blanc-Rheinhessen	9	6er Kasten	54,00 €	1040	17.01.2022	486,00 €
51	48 Wein	Bacchus Saale-Unstrut	6	6er Kasten	66,00 €	1030	17.01.2022	396,00 €
52	49 Wein	Bacchus Saale-Unstrut	8	6er Kasten	66,00 €	1030	17.01.2022	528,00 €
55	52 Wein	Sauvignon Blanc-Rheinhessen	3	6er Kasten	54,00 €	1030	17.01.2022	162,00 €
56	53 Wein	Riesling-Mosel	14	6er Kasten	42,00 €	1050	17.01.2022	588,00 €

Daten_2022 Basis

Bereit 23 von 83 Datensätzen gefunden. Barrierefreiheit: Untersuchen

13°C Bewölkt 11:36 04.10.2022

Gruppe

- Bier
- Limonade
- Soft
- Sekt
- Spirituosen
- Wasser
- Wein

Teilergebnisfunktion zeigt nur Wert der gefilterten Daten

Automatisches Speichern 01_Bestellungen.xlsx Suchen (Alt+M) Schaffranka, Ralf

Datei Start Einfügen Seitenlayout Formeln Daten Überprüfen Ansicht Hilfe Script Lab Tabellenentwurf

Rückgängig Zwischenablage Einfügen F K U B A A Währung Bedingte Formatierung Als Tabelle formatieren Zellenformatvorlagen Zellen Bearbeiten

Filtern Löschen Ergebniszeile

ANZAHL2 : =TEILERGEBNIS(109;[Gesamtpreis])

Nr.	Gruppe	Artikel	Menge	Einheit	EinzelVK	Kunde	Bestelldatum	Gesamtpreis
23	20 Wein	Grauburgunder-Baden	16	6er Kasten	60,00 €	1010	15.03.2022	960,00 €
32	29 Wein	Sauvignon Blanc-Rheinhessen	6	6er Kasten	54,00 €	1050	28.02.2022	324,00 €
34	31 Wein	Grauburgunder-Baden	18	6er Kasten	60,00 €	1060	02.03.2022	1.080,00 €
37	34 Wein	Grauburgunder-Baden	3	6er Kasten	60,00 €	1020	13.02.2022	180,00 €
40	37 Wein	Sauvignon Blanc-Rheinhessen	9	6er Kasten	54,00 €	1040	17.01.2022	486,00 €
51	48 Wein	Bacchus Saale-Unstrut	6	6er Kasten	66,00 €	1030	17.01.2022	396,00 €
52	49 Wein	Bacchus Saale-Unstrut	8	6er Kasten	66,00 €	1030	17.01.2022	528,00 €
55	52 Wein	Sauvignon Blanc-Rheinhessen	3	6er Kasten	54,00 €	1030	17.01.2022	162,00 €
56	53 Wein	Riesling-Mosel	14	6er Kasten	42,00 €	1050	17.01.2022	588,00 €
57	54 Wein	Bacchus Saale-Unstrut	3	6er Kasten	66,00 €	1050	17.01.2022	198,00 €
59	56 Wein	Sauvignon Blanc-Rheinhessen	9	6er Kasten	54,00 €	1020	15.03.2022	486,00 €
64	61 Wein	Riesling-Mosel	5	6er Kasten	42,00 €	1030	02.03.2022	210,00 €
73	70 Wein	Riesling-Mosel	11	6er Kasten	42,00 €	1010	02.03.2022	462,00 €
75	72 Wein	Weissburgunder-Nahe	9	6er Kasten	90,00 €	1010	04.03.2022	810,00 €
78	75 Wein	Bacchus Saale-Unstrut	5	6er Kasten	66,00 €	1070	16.03.2022	330,00 €
81	78 Wein	Bacchus Saale-Unstrut	5	6er Kasten	66,00 €	1030	12.03.2022	330,00 €
86	83 Wein	Bacchus Saale-Unstrut	10	6er Kasten	66,00 €	1020	04.10.2022	660,00 €
87	Ergebnis					23		=TEILERGEBNIS(109;[Gesamtpreis])

Filtern: Saft, Sekt, Spirituosen, Wasser, Wein

Formelband: TEILERGEBNIS(Funktion; Bezug1; [Bezug2]; ...)

23 von 83 Datensätzen gefunden. 11:37 04.10.2022

Filterung zurücksetzen

Automatisches Speichern 01_Bestellungen.xlsx Suchen (Alt+M) Schaffranka, Ralf

Datei Start Einfügen Seitenlayout Formeln Daten Überprüfen Ansicht Hilfe Script Lab Tabellenentwurf

Rückgängig Zwischenablage Filtern Löschen Ergebniszeile

Calibri 14 A A F K U Währung Bedingte Formatierung Als Tabelle formatieren Zellenformatvorlagen Einfügen Löschen Format Sortieren und Filtern Suchen und Auswählen Datenanalyse Vertraulichkeit

I87 =TEILERGEBNIS(109;[Gesamtpreis])

Nr.	Gruppe	Artikel	Menge	Einheit	EinzelVK	Kunde	Bestelldatum	Gesamtpreis
1	Bier	Becks	5	Kasten	22,90 €	1050	15.03.2022	114,50 €
2	Spirituosen	Asbach	9	Liter-Flasche	12,40 €	1050	15.03.2022	111,60 €
3	Wasser	Vilbeler Urquell	5	Kasten	6,99 €	1050	15.03.2022	34,95 €
4	Saft	Vahinger Apfel	3	Kasten	18,50 €	1050	15.03.2022	55,50 €
5	Wasser	Fachinger	11	Kasten	9,99 €	1050	15.03.2022	109,89 €
6	Bier	Dortmunder	20	Kasten	20,60 €	1020	12.03.2022	412,00 €
7	Wein	Grauburgunder-Baden	5	6er Kasten	60,00 €	1020	02.03.2022	300,00 €
8	Wein	Bacchus Saale-Unstrut	6	6er Kasten	66,00 €	1020	03.03.2022	396,00 €
9	Bier	Becks	13	Kasten	22,90 €	1020	04.03.2022	297,70 €
10	Wasser	Appolinaris	18	Kasten	11,90 €	1040	27.02.2022	214,20 €
11	Wein	Sauvignon Blanc-Rheinhessen	14	6er Kasten	54,00 €	1040	01.03.2022	756,00 €
12	Wein	Weissburgunder-Nahe	10	6er Kasten	90,00 €	1040	01.03.2022	900,00 €
13	Wein	Riesling-Mosel	5	6er Kasten	42,00 €	1040	01.03.2022	210,00 €
14	Wasser	Fachinger	24	Kasten	9,99 €	1010	13.02.2022	239,76 €
15	Wein	Bacchus Saale-Unstrut	3	6er Kasten	66,00 €	1010	13.02.2022	198,00 €

Daten_2022 Basis +

Bereit Barrierefreiheit: Untersuchen

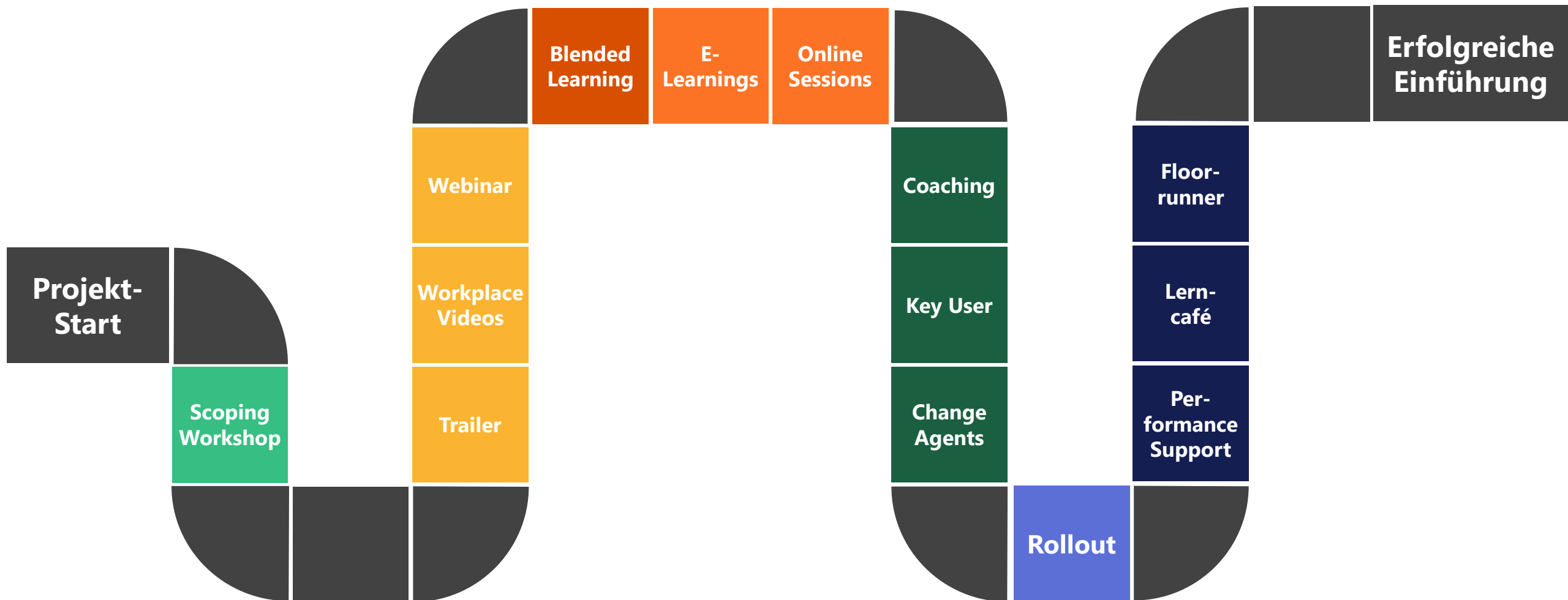
13°C Bewölkt 11:38 04.10.2022

Gruppe

- Bier
- Limonade
- Saft
- Sekt
- Spirituosen
- Wasser
- Wein

tts Microsoft Empowerment

Ihr Werkzeugkasten für die Arbeit mit Microsoft 365



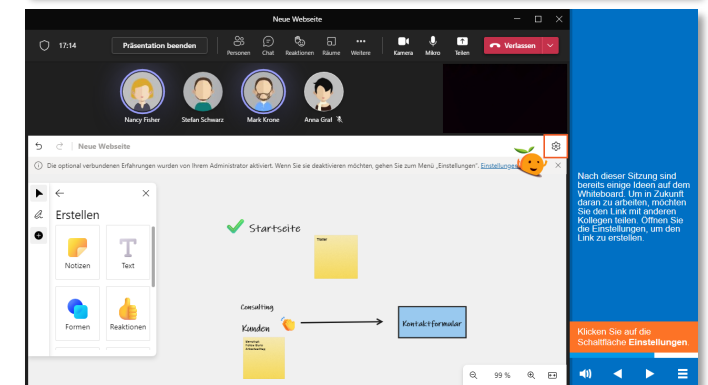
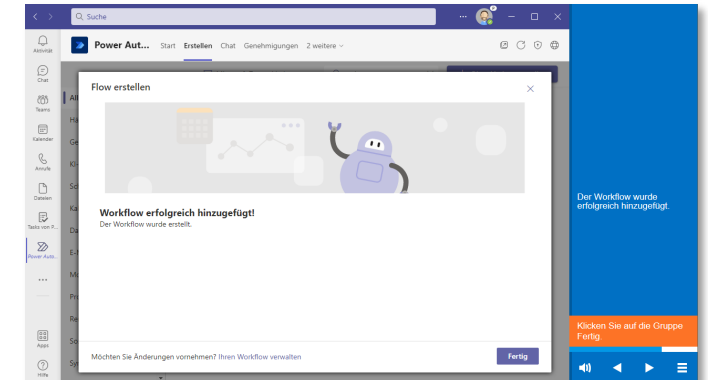
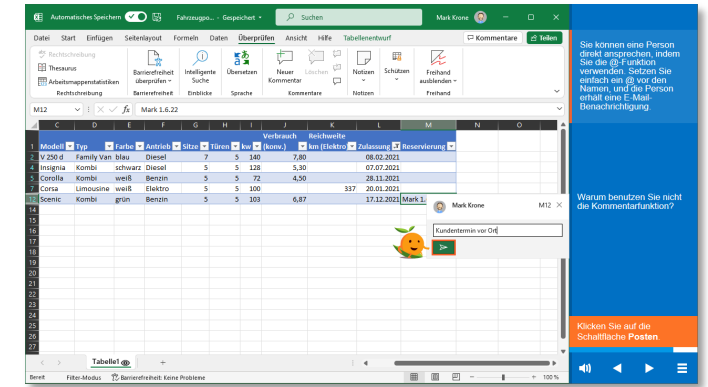


Workflow WBTs

- Lernen Sie die neuen Möglichkeiten der Zusammenarbeit kennen
- Nutzen Sie das Potential von Microsoft 365 durch das Kombinieren von Apps
- 10 kollaborative Prozesse
- Max. Länge von 10-15 Minuten



Blick in die Workflow WBTs. Klicken Sie hier:
[Preview Workflow WBTs](#)



Sprachen: de, en-us, fr, es, nl

Microsoft Empowerment by tts

Lernen mit tts

Excel:


Formatierte Tabellen sind das Salz in der Suppe



■ **Termin:** 14.10.2022 | 25.11.2022, 11:00 Uhr

Outlook:

Überlassen Sie dem Mailprogramm die Arbeit.



■ **Termin:** 18.11.2022 | 09.12.2022, 11:00 Uhr

OneDrive:

Teilen Sie schon oder senden Sie noch?



■ **Termin:** 11.11.2022 | 13.01.2023, 11:00 Uhr



Melden Sie sich gerne unter diesem Link für die kommenden Termine an:
[Microsoft 365 Empowerment von tts | Corporate Learning](#)

Übersicht der Workflow WBTs

Arbeiten Sie gemeinsam in einer gefilterten Excel-Liste	Nach Bearbeitung dieser Lerneinheit können Sie die Tabellenansicht verwenden, um eine Liste zu filtern, ohne die Ansicht der anderen zu stören und einen Kommentar in einer Excel-Tabelle hinterlassen. Nehmen Sie sich dafür etwa 15 Minuten Zeit.
Arbeiten Sie gemeinsam mit Teams Gruppenräumen und Whiteboard	Nach Bearbeitung dieser Lerneinheit können Sie Breakout Rooms einrichten, ein Whiteboard in Teams erstellen und das Whiteboard teilen. Nehmen Sie sich dafür 10 Minuten Zeit.
Arbeiten Sie kollaborativ mit Microsoft Edge - Das Microsoft Dashboard	Nach Bearbeitung dieser Lerneinheit können Sie auf Ihre Microsoft-Anwendungen und Dateien im Edge-Browser zugreifen, Dateien innerhalb des Microsoft Dashboards anpinnen und eine Datei vom Microsoft Dashboard aus mit Ihren Kollegen teilen. Nehmen Sie sich dafür etwa 8 Minuten Zeit.
Automatisierte Workflows in Teams	Nach Bearbeiten dieser Lerneinheit wissen Sie, was PowerAutomate-Workflows sind, wie Sie sie zu Teams hinzufügen und wie Sie einen automatisierten Workflow für Teams und Planner erstellen und verwenden. Nehmen Sie sich dafür etwa 10 Minuten Zeit.
Ein Teams-Meeting aufzeichnen und nachverfolgen	Nach Bearbeitung dieser Lerneinheit können Sie über Outlook auf eine Teams-Besprechung zugreifen, eine Besprechung aufzeichnen und den Bildschirm teilen und die Aufzeichnung wiederfinden. Nehmen Sie sich dafür etwa 15 Minuten Zeit.
Ein Teams-Meeting planen und vorbereiten	In dieser Lerneinheit lernen Sie, wie Sie in Outlook zu einer Besprechung in Teams einladen und Ihre Agenda mit OneNote teilen. Nehmen Sie sich dafür etwa 15 Minuten Zeit.
Erstellen Sie eine Umfrage mit Forms	Nach Bearbeitung dieser Lerneinheit können Sie Präsentationen aus PowerPoint heraus in Teams teilen und Umfragen mit Forms durchführen. Nehmen Sie sich dafür 10 Minuten Zeit.
Kollaboratives Arbeiten mit SharePoint, Teams und OneDrive	Nach Bearbeitung dieser Lerneinheit können Sie Verknüpfungen für Ordner zu OneDrive über SharePoint erstellen, von SharePoint aus auf ein bestimmtes Team in Microsoft Teams zugreifen und einen Ordner an den Schnellzugriff im Datei-Explorer anheften. Nehmen Sie sich dafür etwa 6 Minuten Zeit.
Teilen Sie eine gefilterte Excel-Liste für die Arbeit im Team	Nach Bearbeitung dieser Lerneinheit können Sie eine Liste teilen, Ihr Blatt schützen, damit andere es nicht versehentlich ändern können, und Zellen definieren, die andere bearbeiten dürfen. Nehmen Sie sich dafür etwas 15 Minuten Zeit.
Teilen statt senden – Dokumente in OneDrive	Nach Bearbeitung dieser Lerneinheit können Sie ein Dokument zur Bearbeitung für mehrere Benutzer freigeben, Zugriffsrechte bearbeiten und einen früheren Bearbeitungsstand wiederherstellen. Nehmen Sie sich dafür etwa 15 Minuten Zeit.



Möchten Sie mehr erfahren? Oder haben Sie Fragen?

Wenden Sie sich gerne an folgende E-Mail-Adresse:
MS-Empowerment@tt-s.com

tts Deutschland

Schneidmühlstr. 19 | 69115 Heidelberg

Isabell Sauter | +49 151 1634 2572

tt-s.com

